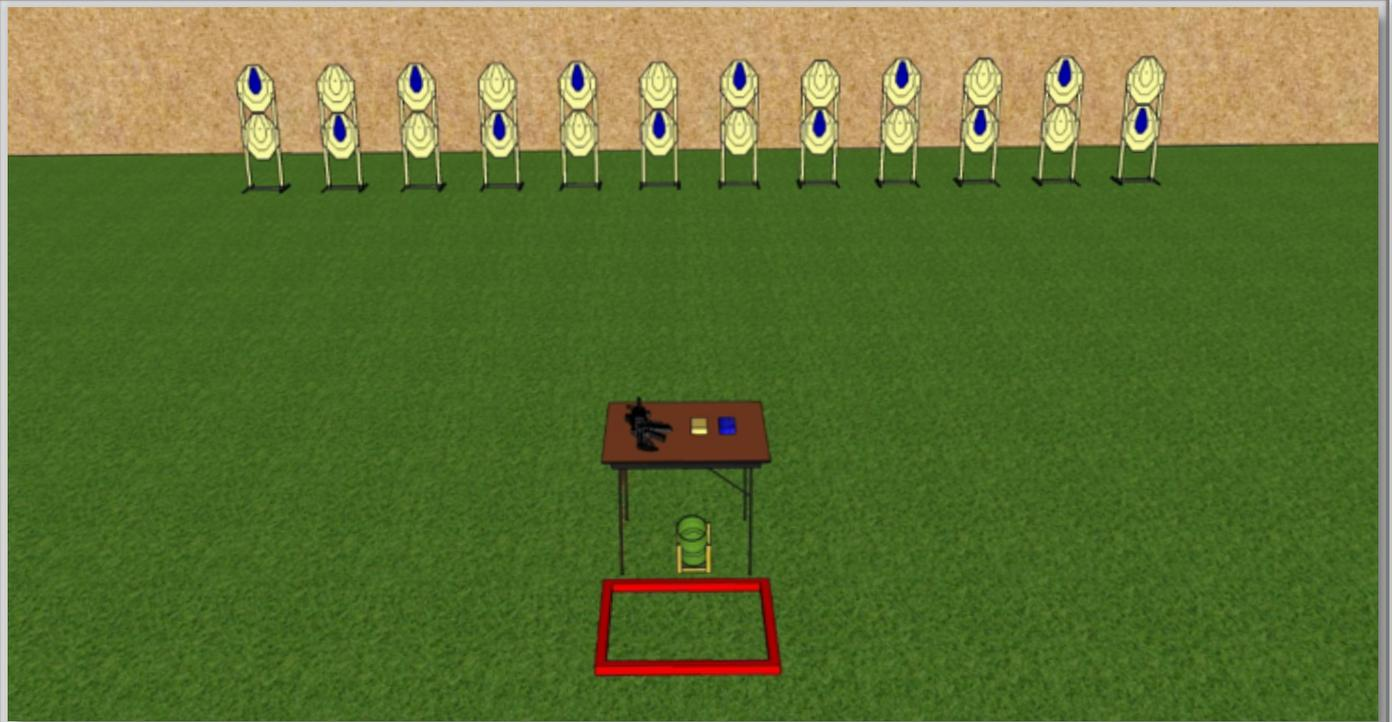


МІНІ-МАТЧ З КАРАБІНУ SUBZERO

ВПРАВА №1



Правила: з використанням правил МКПС

Тип вправи: середня

Мішені: 12 паперових мішеней МКПС

Кількість пострілів: 24

Максимальна кількість очок:
120

Положення готовності зброї:
3 (розряджена) магазин не приєднаний, патронник пустий, затвор закритий

Стартовий сигнал: звуковий

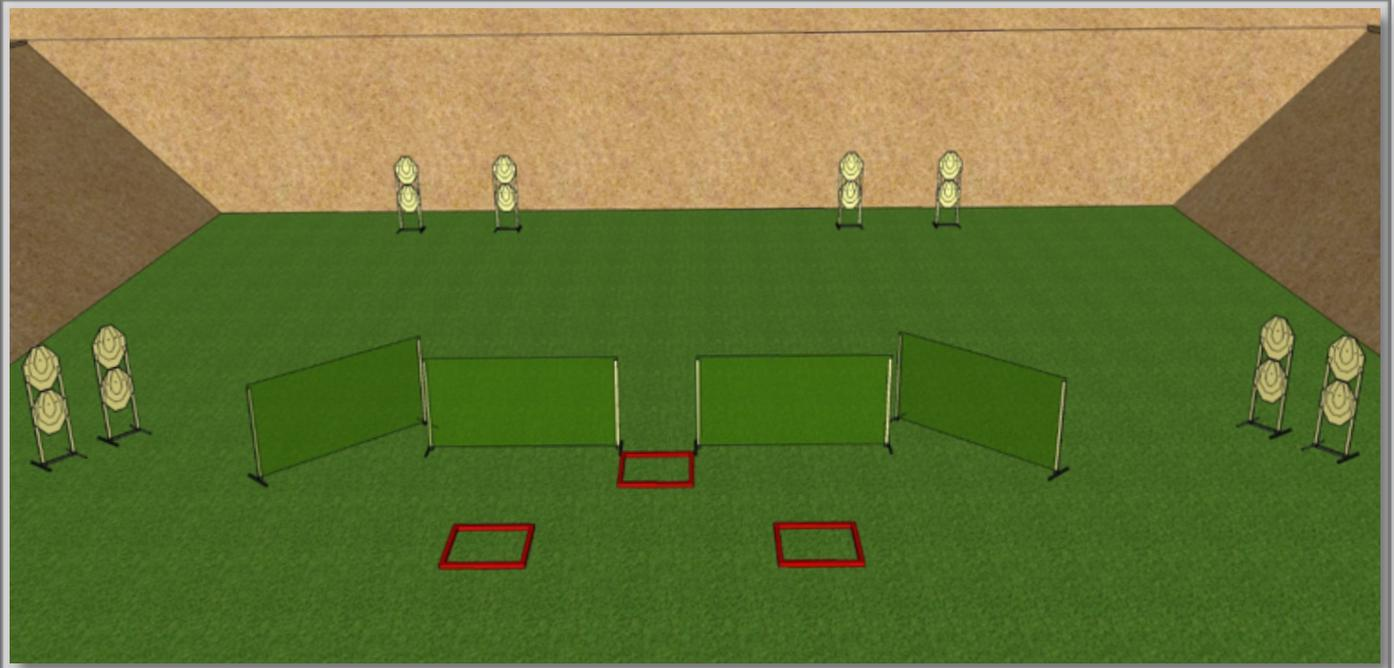
Кути безпеки: горизонтальний - 180, вертикальний - верхній зріз кулевловлювачів

Стартова позиція: Стрілець стоїть розслаблено, за межами боксу, зброя лежить на столі стволом в напрямку мішеней, пістолетне руків'я повністю в межах столу, набої та магазини тільки на стрільці

Процедура: За сигналом таймера, підняти зі столу одну з фішок з кольоровими мітками, помістити обрану фішку у відро та вразити всі мішені зазначеного на фішці кольору в довільному порядку, не виходячи за межі стартового боксу, паперові мішені повинні мати мінімум два влучання. Влучання в мішень іншого кольору замість обраного не враховується ні в якості залікового, ні в якості штрафного

МІНІ-МАТЧ З КАРАБІНУ SUBZERO

ВПРАВА №2



Правила: з використанням правил МКПС

Тип вправи: середня

Мішені: 16 паперових мішеней МКПС

Кількість пострілів: 32

Максимальна кількість очок: 160

Положення готовності зброї: 1 (заряджено), магазин споряджений і приєднаний, патрон у патроннику, зброя на запобіжнику (якщо його передбачено конструкцією зброї)

Стартовий сигнал: звуковий

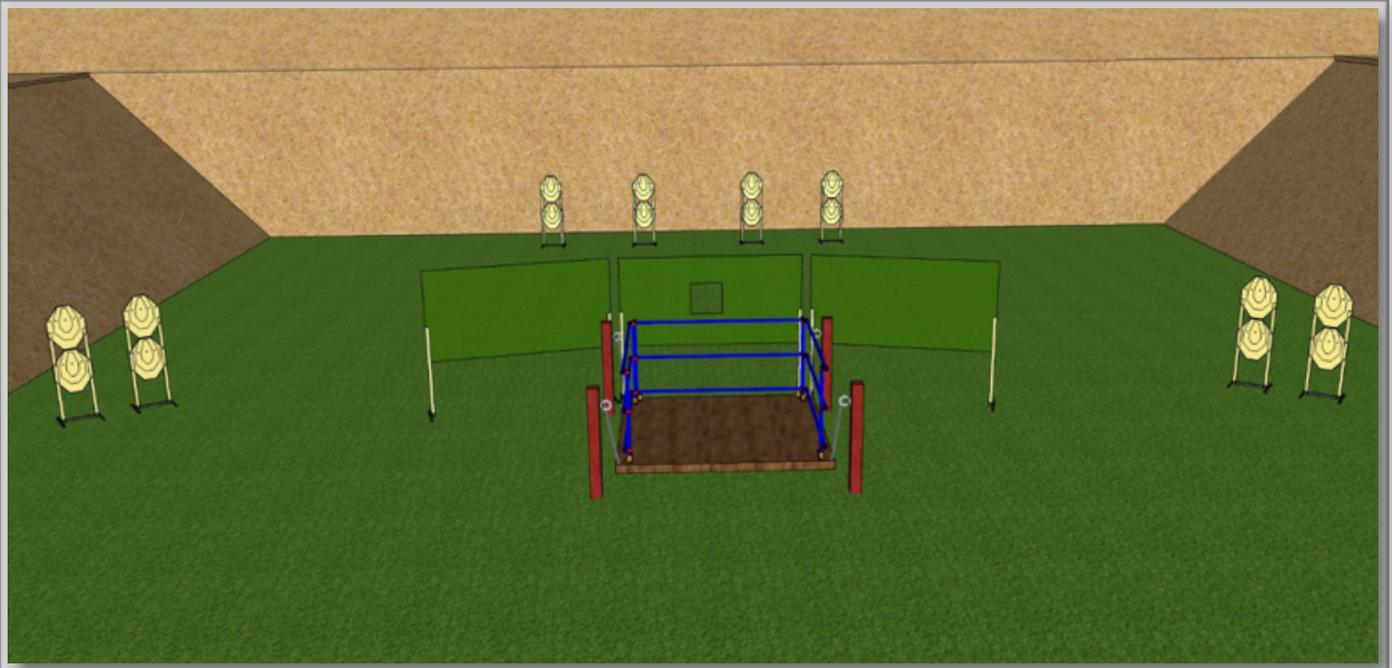
Стартова позиція: Стрелець стоїть розслаблено в правому чи лівому боксі, зброя утримується обома руками, стволом в напрямку мішеней, приклад зброї торкається стегна

Процедура: За сигналом таймера вразити всі мішені в довільному порядку, не виходячи за межі боксів, паперові мішені повинні мати мінімум два влучання. Мішені повинні вражатися виключно з боксів

Кути безпеки:
горизонтальний - 180,
вертикальний - верхній зріз кулевловлювачів

МІНІ-МАТЧ З КАРАБІНУ SUBZERO

ВПРАВА №3



Правила: з використанням правил МКПС

Тип вправи: середня

Мішені: 16 паперових мішеней МКПС

Кількість пострілів: 32

Максимальна кількість очок: 160

Положення готовності зброї: 1 (заряджено), магазин споряджений і приєднаний, патрон у патроннику, зброя на запобіжнику (якщо його передбачено конструкцією зброї)

Стартовий сигнал: звуковий

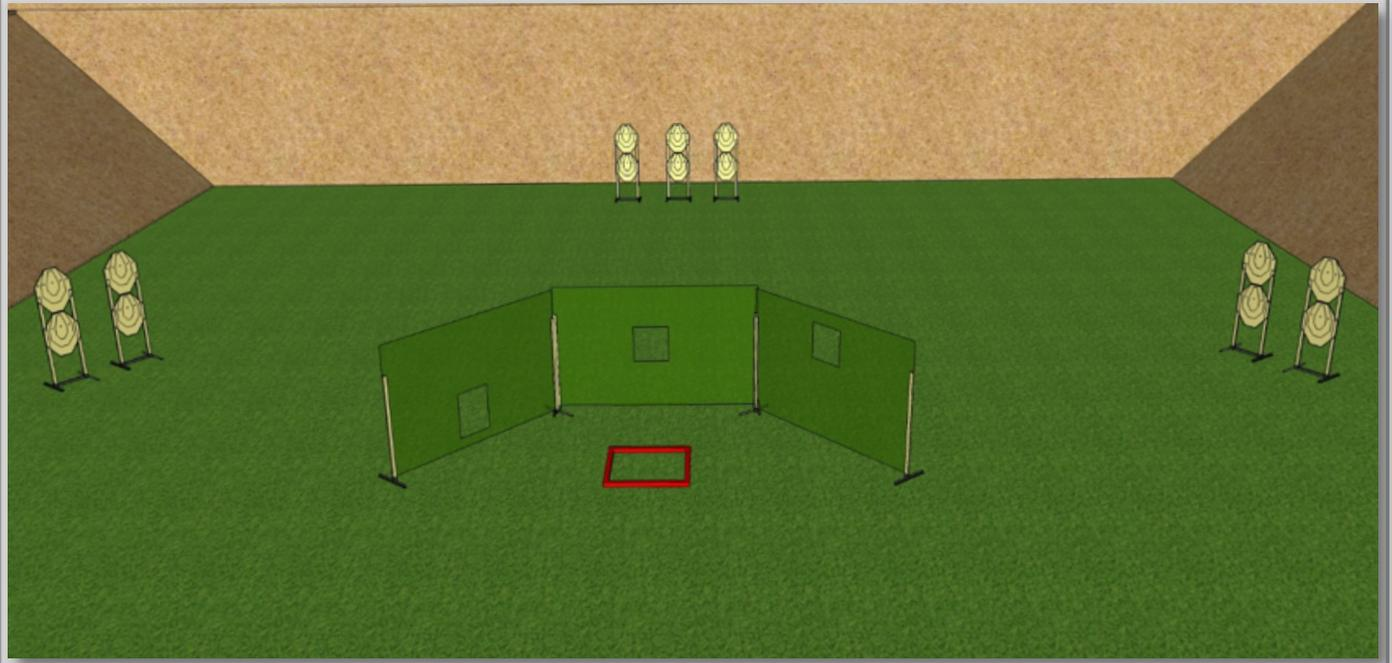
Стартова позиція: Стрілець стоїть розслаблено, в межах платформи, зброя утримується обома руками, стволом в напрямку мішеней, приклад зброї торкається стегна

Процедура: За сигналом таймера вразити всі мішені в довільному порядку, не виходячи за межі платформи, паперові мішені повинні мати мінімум два влучання

Кути безпеки:
горизонтальний - 180,
вертикальний - верхній зріз кулевловлювачів

МІНІ-МАТЧ З КАРАБІНУ SUBZERO

ВПРАВА №4



Правила: з використанням правил МКПС

Тип вправи: середня

Мішені: 14 паперових мішеней МКПС

Кількість пострілів: 28

Максимальна кількість очок: 140

Положення готовності зброї: 1 (заряджено), магазин споряджений і приєднаний, патрон у патроннику, зброя на запобіжнику (якщо його передбачено конструкцією зброї)

Стартовий сигнал: звуковий

Стартова позиція: Стрілець стоїть розслаблено, в межах стартового боксу, зброя утримується обома руками, стволом в напрямку мішеней, приклад зброї торкається стегна

Процедура: За сигналом таймера вразити всі мішені в довільному порядку не виходячи за межі боксу, паперові мішені повинні мати мінімум два влучання

Кути безпеки:
горизонтальний - 180,
вертикальний - верхній зріз кулевловлювачів